PERSATUAN INDUSTRI KESELAMATAN MALAYSIA
(MALAYSIA SECURITY INDUSTRY ASSOCIATION)
NOMBOR PENDAFTARAN: PPM-002-10-11031980 / WWW.PIKM.MY

Presiden
DATO' SRI HJ RAMLI BIN HJ YUSUFF

TimbalanPresiden
MOHAMMAD UBAIDILLAH BIN IMAN

Naib Presiden
DATO' HJ. JAAFAR BIN HJ. MAT
BRIG JEN DATO' ZAINAL BIN ABD RAHMAN TUDM (B)
SALIZAABDULLAH

SetiausahaKehormat
DATO' HABIBULLAH BIN DATO' HJ. AHMAD

BendahariKehormat
FIKHRAN HAMSHI BIN TAN SRI MOHAMAD FATMI

PenolongSetiausaha
ASSYANUR NASYRAH BT ISHAK

PenolongBendahari
AINI SURAYA BT DATUK OSMAN

Ahli-ahliJawatankuasa
KAPTEN DATO' ISMAIL BIN ISHAK (B)
DATO' ROSMARAYU BT MOKHTAR
DATUK HJ. ZAIDI BIN MOHAMED
MEJAR MOHD ZAINAL BIN JUNI (B)
IR. SOFIA BT DATO' IR. HJ. JOHARI
DATUK M. SHANKER RAJ AYANGER
ACP. ZAKARIA BIN ADAM (B)
DATO' DR BASANT SINGH SIDHU
DATO' DR. YUNUS BIN RAHMAT

JuruauditDalaman
MOHD HODORI BIN SARBINI
ZAINAL ABIDIN BIN MD KASIM

Pengerusi WP Kuala Lumpur
ADILA BIN DATO' ABDULLAH

Pengerusi Negeri Selangor
DATO' DR. S. PRABAKARAN

Pengerusi NegeriJohor
DATUK HJ. MHD. TAHIR BIN HJ. MOHD NOAH

Pengerusi Negeri Perak
ZAITON BT MOHD NUSI

Pengerusi NegeriKelantan
HJ. AFENDI BIN MUKHTAR

Pengerusi NegeriTerengganu
CHE MOHAMAD NOOR BIN HUSAIN

Pengerusi Negeri Pahang
MOHAMAD TARMIZI BIN MOHAMAD GHANI

Pengerusi NegeriPulau Pinang
MUHAMMAD SYAFIQ BIN HJ. ISHAK

Pengerusi NegeriKedah & Perlis
DATO' HJ. MDROSLI BIN HJ. ABD WAHAB

Pengerusi Negeri Melaka
DATO' SRI GAN PENG LAM

Pengerusi Negeri Sembilan
HJ. KHAIDZER BIN HJ. KEDAH

Pengerusi Negeri Sabah
MOHD ISMAIL BIN HJ. AYOB

Pengerusi Negeri Sarawak
SHAHARUDDIN BINDATO' SAMSI

Sekretariat

PengurusBesar
JEFF NOR JETTEY

PIKM/SEKRETARIAT/EDARANAHLI/2023(1) 9 JANUARI 2023

SEMUA AHLI PIKM
(U/P: Pengarah Urusan)

YBhg. Tan Sri/Dato' Sri/Datuk/Dato'/Datin/Tuan/Puan,

SURAT EDARAN PIKM KE-1/2023:
YURAN KEAHLIAN PIKM BAGI TAHUN 2023

Dengan hormatnya perkara di atas dirujuk.

2. Sebagaimana pihak syarikat sedia maklum, yuran tahunan keahlian PIKM wajib diperbaharui pada setiap tahun **sebelum 31 Mac** mengikut peruntukan Perlembagaan PIKM, Artikel 5.2. Pembayaran yuran keahlian bagi tahun 2023 boleh dibuat seperti butiran di bawah:

2.1	**Jumlah Yuran Keahlian PIKMTahun 2023**	:	**RM1, 200.00 (Satu Ribu Dua Ratus Sahaja)**
2.2	**Nombor Akaun Bank**	:	**5123 5260 3321 (Maybank)**
2.3	**Nama Akaun Bank**	:	**PERSATUAN INDUSTRI KESELAMATAN MALAYSIA**

3. **Bukti pembayaran**, salinan **Sijil dan Lesen** Agensi Persendirian oleh Kementerian Dalam Negeri (KDN) bagi tahun 2023 perlu dikemukakan kepada pihak Sekretariat melalui penghantaran **emel ke alamat info@pikm.my** (dengan subjek emel: "Pembayaran Yuran Ahli PIKM Tahun 2023") bagi penyediaan sijil keahlian PIKM.

4. Melalui pemakluman surat edaran PIKM bertarikh 5 Februari 2018 bertajuk "Penguatkuasaan Pembayaran Melalui Sistem FPX", ahli-ahli **disarankan untuk membuat pembayaran yuran keahlian** melalui Portal e-PIKM menggunakan **Sistem Financial Process Exchange (FPX).** Manakala pembayaran yuran Program Latihan Certified Security Guards (CSG), Trained Nepalese Guards (TNG) dan Certified Bodyguards (CBG) telah sepenuhnya diwajibkan pembayaran melalui sistem FPX.

5. Ia membolehkan ahli mencetak invois dan resit secara terus melalui Portal e-PIKM selepas pembayaran dibuat. Bersama ini dilampirkan panduan bayaran yuran keahlian melalui Portal e-PIKM menggunakan Sistem FPX untuk rujukan lanjut.

Sekian, terima kasih.

Yang benar,

DATO' SRI HJ RAMLI BIN HJ YUSUFF
PRESIDEN

PANDUAN TATACARA PEMBAYARAN YURAN KEAHLIAN PIKM MENGGUNAKAN SISTEM FINANCIAL PROCESS EXCHANGE (FPX)

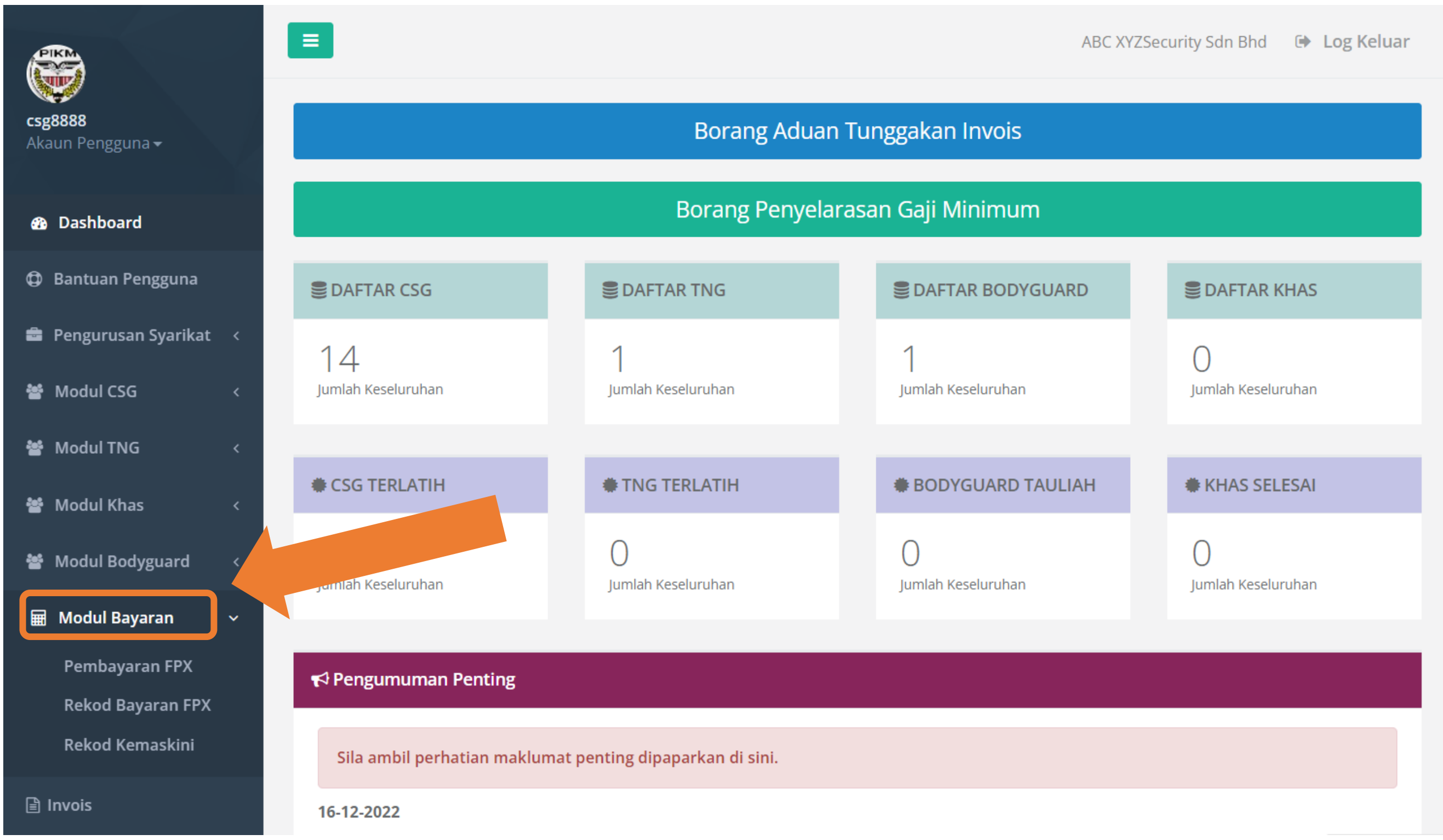

Langkah 1: Klik pada butang **"Modul Bayaran".**

Langkah 2: Pilih butang **"Pembayaran FPX".** Anda akan dibawa ke paparan seperti di bawah.

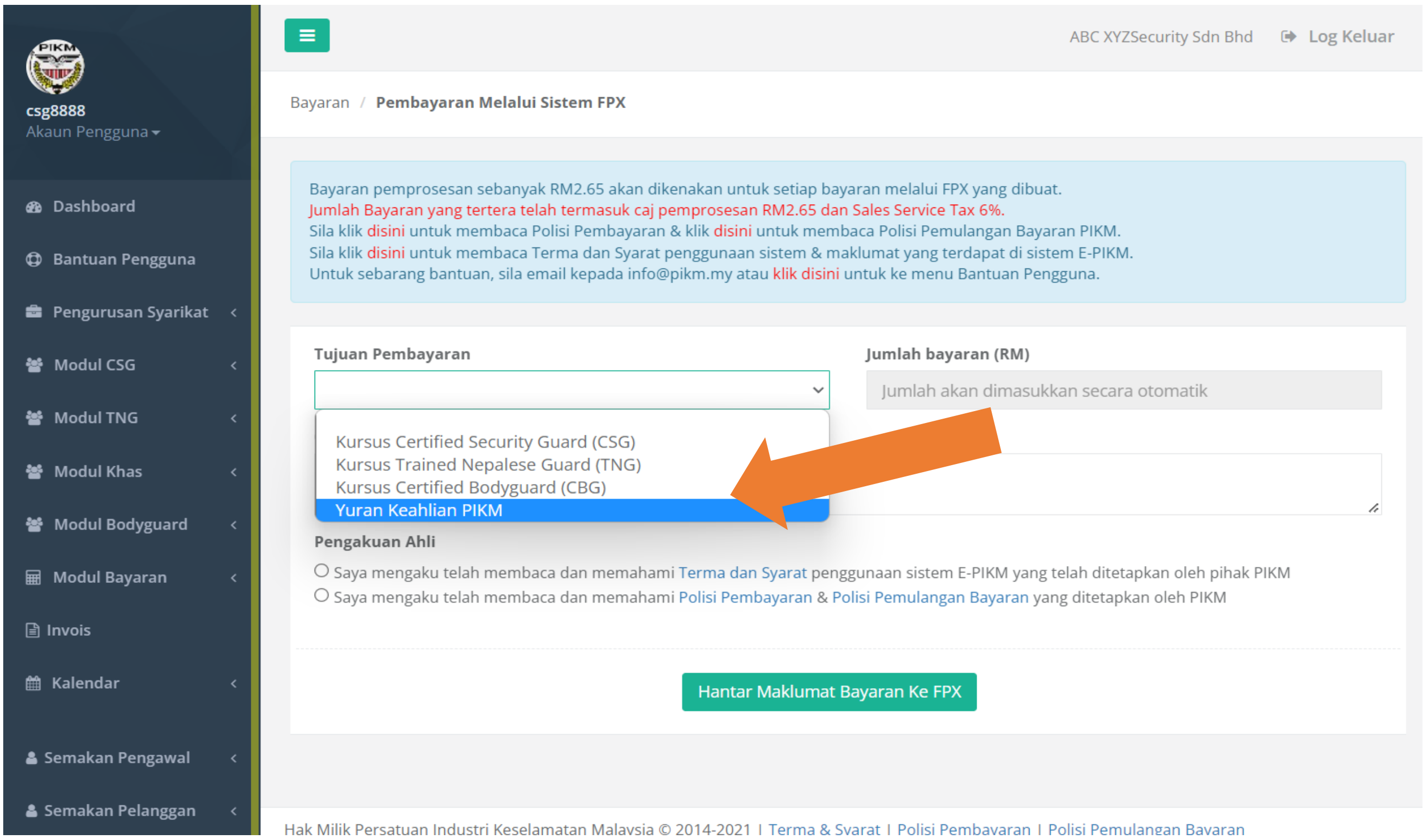

Langkah 3: Sila pilih dan klik **"Yuran Keahlian PIKM"** pada menu **"Tujuan Pembayaran".**



Langkah 4: Sila semak butiran pada paparan di atas sebelum menekan butang **"Submit"** untuk ke paparan seterusnya.

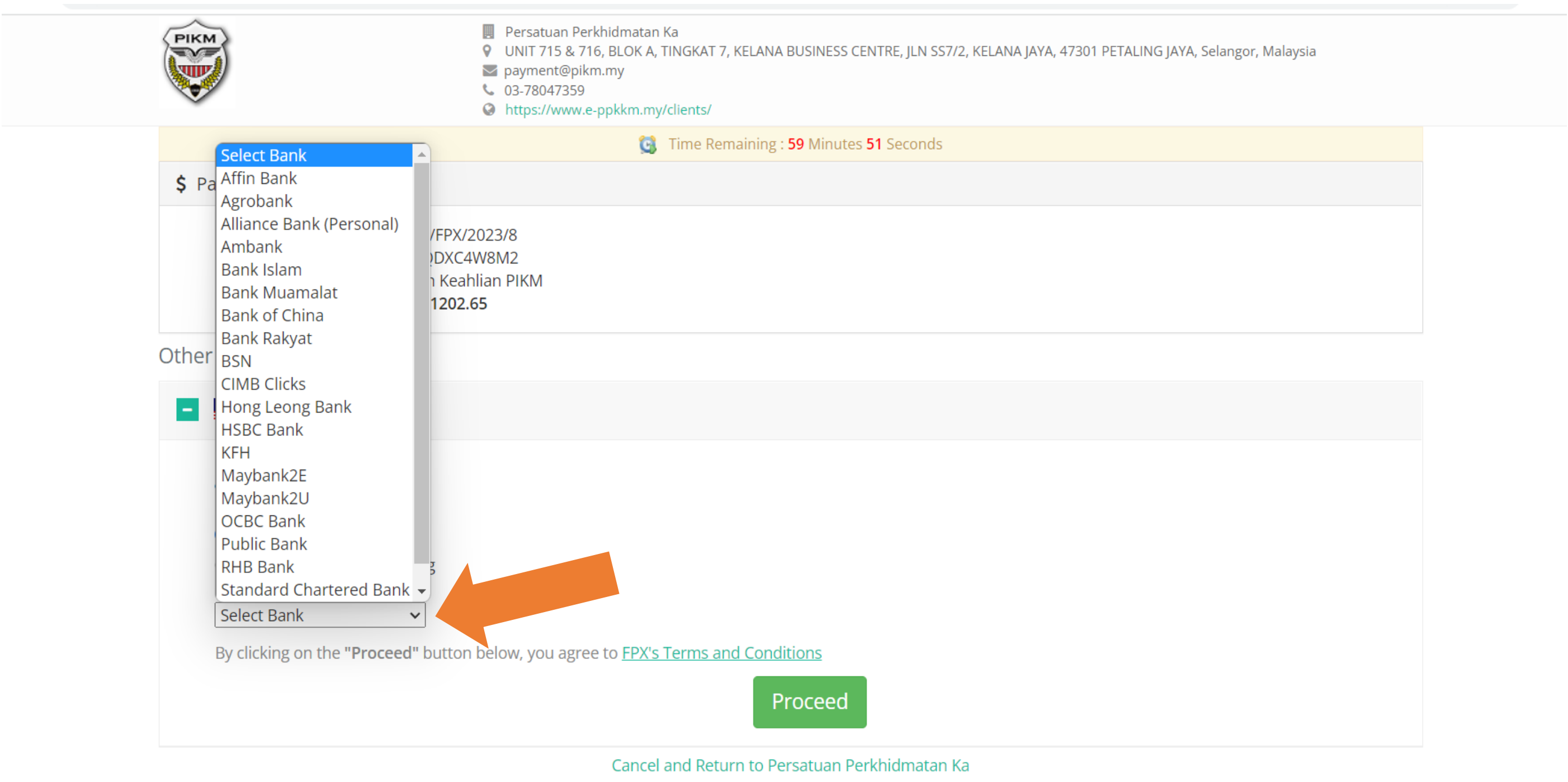

Langkah 5: Sila tekan butang **"Select Bank"** untuk memilih nama bank yang akan digunakan. Pengguna akan dibawa ke halaman login perbankan internet bank masing-masing untuk membuat pembayaran secara di atas talian.

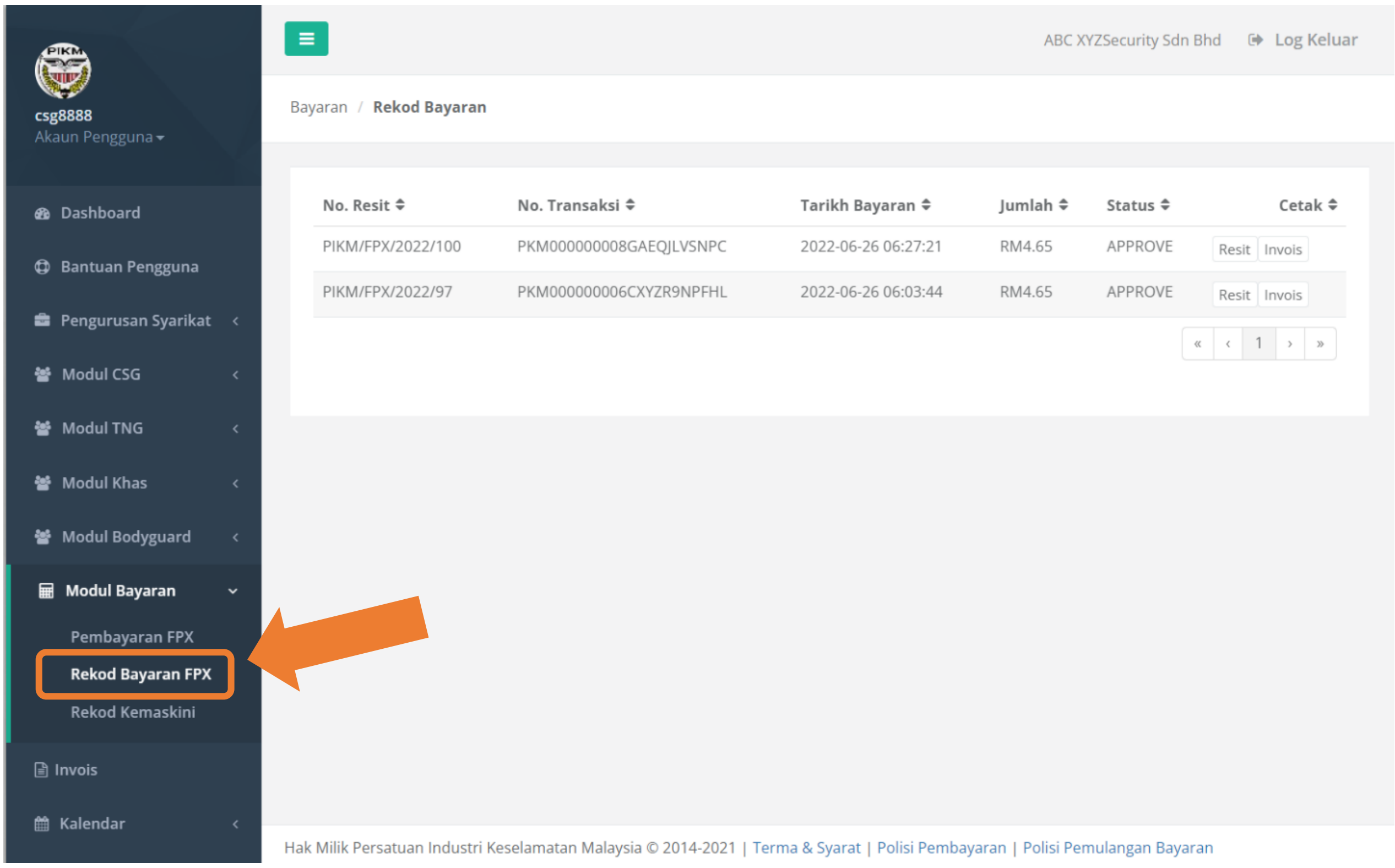

Langkah 6: Sila klik butang **"Rekod Bayaran FPX"** untuk mencetak Resit dan Invois sejurus selepas pembayaran berjaya dilakukan melalui kaedah FPX.